

1. mojaMALICA – prvi koraki

Aplikacija mojaMALICA omogoča prijavo in odjavo obrokov na daljavo preko računalnikov in mobilnih telefonov.

Do aplikacije mojaMALICA dostopate starši preko spletne strani naše šole. Priporočamo pa, da si bližnjico do vstopne strani shranite v svoj brskalnik ali na namizje računalnika oz. mobilnega telefona.

Ne vstopajte preko spletnega iskalnika Google ipd., ker vas vodi do aplikacije mojaMALICA drugih šol!

1.1 Registracija novega uporabnika

Pred prvim vstopom se nov uporabnik najprej registrira v aplikacijo in sicer s klikom na povezavo »Registracija«.



Dobrodošli.

Prijava v sistem mojaMALICA.

Prijava

Pozabil sem geslo

Nimate računa? [Registracija](#)

V obrazcu, ki se odpre, je treba vpisati »Šifro koristnika« ter »Osebno številko« osebe, ki je naročena na obroke – torej vašega otroka. »Šifro koristnika« ter »Osebno številko« dobite v šoli.

V septembru 2023 vsi učenci dobijo obe številki v šoli in jih prinesejo domov.

»Šifro koristnika« najdete tudi na enem od preteklih prejetih računov.

Osnovna šola Šolska ulica 1 5290 Šempeter pri Gorici						
Račun št. 274 za obračun storitev 6/2023 test, sklic 0001096002744						
Kraj izstavitve: LJUBLJANA	Plačnik:	Za: 0001096	Enota: 02			
Datum izdaje: 09.03.2023 Testni Učenec		Testni Učenec	ŠOLA			
Opravljenost: 01.04.23-30.04.23			Skupina: 3002			
Datum zapadlosti: 09.03.2023 Nabrežniška ul. 123		Nabrežniška ul. 123	3B			
	Ljubljana	1000 Ljubljana				
O P I S	Kol.	Cena brez DDV	ŠDDV	Cena z DDV	Vrednost	Doplačilo
004 Malica	18,00	2,73			49,14	0,00
005 Veliko kosilo	18,00	3,00			54,00	0,00
NEODDAV.:	103,14			SKUPAJ:	103,14	0,00
					SKUPAJ ZA PLAČILO EUR	103,14
DDV ni obračunan...						
Račun izstavila:						
Ravnatelj:						



Registracija

Vnesite svoje podatke za nov račun



Naprej

Že imate račun? Prijavite se

Ko vpišete »Šifro koristnika« in »Osebno številko« kliknete na gumb **Naprej**. Odpre se okno za registracijo novega uporabnika.



Dobrodošli.

Registracije novega uporabnika.

Kdo izvaja registracijo? ▾

Ime

Priimek

E-pošta

Naprej

Že imate račun? [Prijavite se](#)

V polju »Kdo izvaja registracijo?« določite, kdo bo upravljal s prijavami in odjavami obrokov: mati, oče, skrbnik ali sam koristnik (učenec).

Kdo izvaja registracijo? ▾

- Mati
- Oče**
- Skrbnik
- Koristnik
- E-pošta

Nato vnesete še ime, priimek in e-pošto osebe, ki bo upravljala z obroki (v našem primeru je »Oče«).

Registracije novega uporabnika.

Kdo izvaja registracijo?

Oče ▾

Ime

Oče

Priimek

Testni

E-pošta

testni.oce@nekadomena.si

Naprej

Po kliku na gumb »**Naprej**«, se ustvari uporabniški račun. Nadaljujete s klikom na **Vpiši se**.



Uporabniški račun je ustvarjen

Po e-pošti ste prejeli povezavo za aktivacijo računa.

Če sporočila ne najdete, preverite mapo z neželeno pošto.

[Vpiši se](#)

Po e-pošti prejmete sporočilo, kjer kliknete na gumb **Aktivacija uporabniškega računa**.



Aktivacija uporabniškega računa

Pozdravljeni.

V sistem mojaMALICA ste uspešno registrirali osebo **Testni Učenec**.

Za aktivacijo računa kliknite na spodnji gumb in sledite navodilom.

[Aktivacija uporabniškega računa](#)

Lep pozdrav,
Testna srednja šola

Na e-poštni naslov prejmete geslo za vpis, kjer kliknete na gumb **Vpiši se**.

Geslo za vpis

Spoštovani,

pošiljamo vam geslo za prijavo v portal mojaMALICA.
Zamenjate ga lahko kadarkoli v nastavitvah profila.

Geslo: **A3E0E39B**

Vpiši se

Lep pozdrav,
Testna srednja šola

V spletnem brskalniku se odpre sporočilo, da je bila Aktivacija uspešna.



Aktivacija uspešna!

Na elektronski naslov, naveden ob registraciji, smo
poslali geslo, ki ga potrebujete za prvi vpis.

Vpiši se

Ob kliku na gumb **Vpiši se**, se odpre prijavno mesto za aplikacijo mojaMALICA.

1.2 Prijava v aplikacijo mojaMALICA

Do aplikacije mojaMALICA dostopate na spletni šole. Priporočamo pa, da si bližnjico do vstopne strani shranite v svoj brskalnik ali na namizje mobilne naprave.

Za prijavo v aplikacijo mojaMALICA vpišete e-pošto in geslo, ki ste ga prejeli na e-poštni naslov:



Dobrodošli.

Prijava v sistem mojaMALICA.

E-pošta

testni.oce@nekadomena.si

Geslo

....

Prijava

Pozabil sem geslo

Nimate računa? [Registracija](#)

Po kliku na »Prijava« se odpre okno za zamenjavo gesla. Vpišete geslo, ki ste ga prejeli po e-pošti ter vpišete novo geslo s katerim želite vstopati v mojoMALICO. Novo geslo ponovno vpišete, da ne pride do napake pri vnosu novega gesla.




Zamenjaj geslo


Ob prvi prijavi je iz varnostnih razlogov potrebna ponastavitev gesla.


Potrdi

S klikom na »Potrdi« vstopite v mojoMALICO, kjer lahko pričnete z urejanjem prijav na obroke. Dodate pa lahko tudi več koristnikov (sorojenci izbranega otroka) ter urejate nastavitve računa (sprememba gesla in e-pošte).




Ime koristnika
Testni Učenec





Ogled jedilnika

@seyfor.si

Spremembe obrokov za 3.08. so možne najkasneje do 3.08. do 08:00.

Avgust 2023

< Danes >

Ponedeljek 31.07.2023	Torek 01.08.2023	Sreda 02.08.2023	Četrtek 03.08.2023	Petek 04.08.2023	Sobota 05.08.2023	Nedelja 06.08.2023	Pone 07.08.
<div><div>DOPOLDANSKA MALICA Storitev: Malica Status: Prevzeto Meni: BREZ MESA</div><div>Odjavi Izberi meni</div></div>	<div><div>DOPOLDANSKA MALICA Storitev: Malica Status: Prevzeto Meni: BREZ MESA</div><div>Odjavi Izberi meni</div></div>	<div><div>DOPOLDANSKA MALICA Storitev: Malica Status: Prevzeto Meni: BREZ MESA</div><div>Odjavi Izberi meni</div></div>	<div><div>DOPOLDANSKA MALICA Storitev: Malica Status: Prijavljeno Meni: BREZ MESA</div><div>Odjavi Izberi meni</div></div>	<div><div>DOPOLDANSKA MALICA Storitev: Malica Status: Prijavljeno Meni: BREZ MESA</div><div>Odjavi Izberi meni</div></div>	<div><div>Prosti dan Ni predvidenih obrokov</div></div>	<div><div>Prosti dan Ni predvidenih obrokov</div></div>	<div><div>DOPOLDANSKA MALICA Storitev: Malica Status: Prevzeto Meni: BREZ MESA</div><div>Odjavi Izberi meni</div></div>
<div><div>KOSILO Storitev: Veliko kosilo Status: Prevzeto Meni: OSNOVNI MENI</div><div>Odjavi Izberi meni</div></div>							

1.3 Dodajanje koristnika (otroka)

Koristnika (otroka) dodate s klikom na puščico v polju »Ime koristnika«.

OSNOVNA ŠOLA
DANILA LOKARJA

Ime koristnika
Testni Učenec

Testni Učenec

+dodaj koristnika

Spremembe obrokov za 3.08. so možne najkasneje do 3.08. do 08:00.

Avгust 2023

Ponedeljek 31.07.2023 Prijavi dan

Torek 01.08.2023 Prijavi dan

Sreda 02.08.2023 Prijavi dan

Četrtek 03.08.2023 Danes Prijavi dan

Petek 04.08.2023 Odjavi dan

Sobota 05.08.2023

Nedelja 06.08.2023

Pon 07.08.

DOPOLDANSKA MALICA
Storitev: Malica
Status: Prevzeto
Meni: BREZ MESA
Odjavi Izberi meni

DOPOLDANSKA MALICA
Storitev: Malica
Status: Prevzeto
Meni: BREZ MESA
Odjavi Izberi meni

DOPOLDANSKA MALICA
Storitev: Malica
Status: Prevzeto
Meni: BREZ MESA
Odjavi Izberi meni

DOPOLDANSKA MALICA
Storitev: Malica
Status: Prijavljeno
Meni: BREZ MESA
Odjavi Izberi meni

DOPOLDANSKA MALICA
Storitev: Malica
Status: Prijavljeno
Meni: BREZ MESA
Odjavi Izberi meni

Prosti dan
Ni predvidenih obrokov

Prosti dan
Ni predvidenih obrokov

DOPOLDANSKA MALICA
Storitev: Veliko kosilo
Status: Prevzeto
Meni: OSNOVNI MENI
Odjavi Izberi meni

Odpre se okno za dodajanje še enega koristnika.

OSNOVNA ŠOLA
DANILA LOKARJA
A. O. O. B. S. I. A.

Dodajte še enega koristnika

Koristnik bo dodan k uporabniku mitja.zivko@seyfor.si.

Šifra koristnika

Osebna številka

Naprej

S klikom na »Naprej« že vidite prijave na prehrano za novega koristnika.

OSNOVNA ŠOLA
DANILA LOKARJA

Ime koristnika
Testni Učenec Brat

Testni Učenec

Spremembe obrokov za 3.08. so možne najkasneje do 3.08. do 08:00.

Avгust 2023

Ponedeljek 31.07.2023 Prijavi dan

Torek 01.08.2023 Prijavi dan

Sreda 02.08.2023 Prijavi dan

Četrtek 03.08.2023 Danes Prijavi dan

Petek 04.08.2023 Odjavi dan

Sobota 05.08.2023

Nedelja 06.08.2023

Pon 07.08.

DOPOLDANSKA MALICA
Storitev: Malica
Status: Prevzeto
Meni: BREZ MESA
Odjavi Izberi meni

DOPOLDANSKA MALICA
Storitev: Malica
Status: Prevzeto
Meni: BREZ MESA
Odjavi Izberi meni

DOPOLDANSKA MALICA
Storitev: Malica
Status: Prevzeto
Meni: BREZ MESA
Odjavi Izberi meni

DOPOLDANSKA MALICA
Storitev: Malica
Status: Prijavljeno
Meni: BREZ MESA
Odjavi Izberi meni


DOPOLDANSKA MALICA
Storitev: Malica
Status: Prijavljeno
Meni: BREZ MESA
Odjavi Izberi meni

Prosti dan
Ni predvidenih obrokov

Prosti dan
Ni predvidenih obrokov

DOPOLDANSKA MALICA
Storitev: Veliko kosilo
Status: Prevzeto
Meni: OSNOVNI MENI
Odjavi Izberi meni

Ko imate prijavljene vse koristnike (učence), se s klikom na puščico v polju »Ime Koristnika« odpre spustni seznam, kjer izberete, za katerega koristnika želite urejati prijave na obroke.



Ime koristnika

Testni Učenec

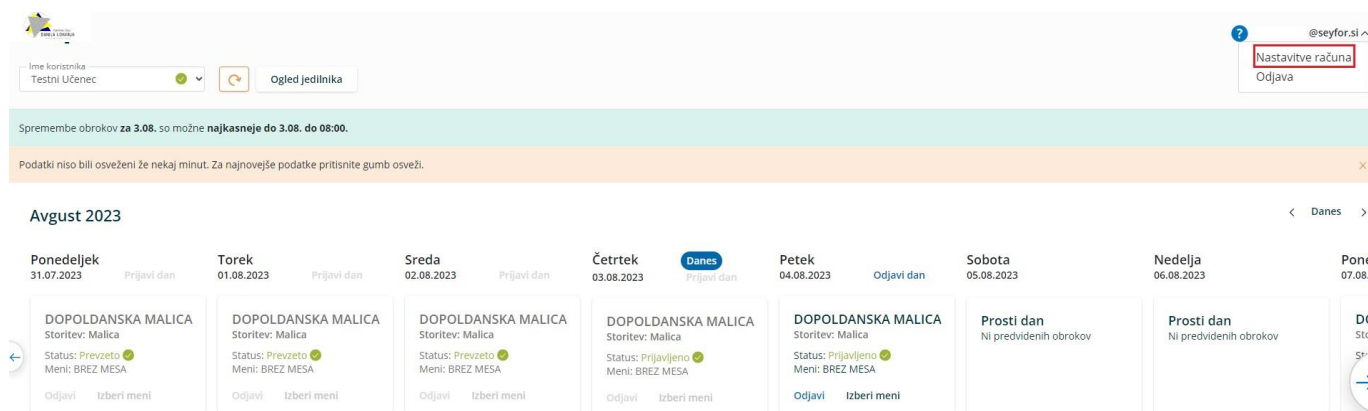
Testni Učenec

Testni Učenec Brat

+dodaj koristnika

1.4 Zamenjava gesla in e-pošte

Geslo lahko zamenjate v nastavitvah računa.



The screenshot shows the user interface of the application. At the top, there is a header bar with the logo of OŠ Danila Lokarja on the left and the user's name "@seyfor.si" on the right. Below the header, there is a navigation bar with a dropdown menu for the user's name, a circular refresh icon, and a button labeled "Ogled jedilnika". On the right side of the header, there is a button labeled "Nastavitve računa" (Account Settings) which is highlighted with a red box. Below the header, there is a green banner with the text "Spremembe obrokov za 3.08. so možne najkasneje do 3.08. do 08:00." and an orange banner with the text "Podatki niso bili osveženi že nekaj minut. Za najnovejšje podatke pritisnite gumb osveži." Below the banners, there is a calendar view for August 2023. The calendar shows the days of the week and the dates. The current day, Thursday, 03.08.2023, is highlighted with a blue bar. Below the calendar, there is a table with columns for each day of the week. The table contains information about the menu for each day, including the status of the menu (e.g., "Prezeto", "Prijavljeno") and the menu name (e.g., "BREZ MESA").

Po kliku na »Nastavitve računa« se odprejo nastavitve, kjer lahko kliknete na »Zamenjaj geslo«

Nastavitve računa

Podatki prijavitelja

Ime prijavitelja Testni	Priimek prijavitelja Oče
E-mail @seyfor.si	Zamenjaj e-pošto
Geslo	Zamenjaj geslo

Podatki o koristnikih

Ime in priimek koristnika Testni Učenec
Ime in priimek koristnika Testni Učenec Brat

Odpre se okno, kjer vpišete staro geslo, novo geslo ter še enkrat ponovite novo geslo.

Zamenjaj geslo

Shrani

Prekliči

Na podoben način lahko zamenjate tudi e-pošto.

Nastavitve računa

Podatki prijavitelja

Ime prijavitelja

Testni

Priimek prijavitelja

Oče

E-mail

@seyfor.si

Zamenjaj e-pošto

Geslo

.....

Zamenjaj geslo

Podatki o koristnikih

Ime in priimek koristnika

Testni Učenec

Ime in priimek koristnika

Testni Učenec Brat

Vpišete trenutno veljavno e-pošto ter dvakrat vpišete novo e-pošto.

Zamenjaj e-pošto ✕

Stara e-pošta

Nova e-pošta

Ponovi e-pošto

Shrani

Prekliči

Pojavi se opozorilo, da je potrebna ponovna prijava v aplikacijo.

Opozorilo

×

Potrrebna je ponovna prijava v aplikacijo.

V redu

1.5 Pozabljeno geslo

V primeru, da ste pozabili geslo, ob prijavi v mojaMALICO vpišete e-pošto ter kliknete na »Pozabil sem geslo«.



Dobrodošli.

Prijava v sistem mojaMALICA.

Prijava

Pozabil sem geslo

Nimate računa? [Registracija](#)

Po kliku na »Pozabil sem geslo« se odpre okno, kjer vpišete e-pošto ter kliknete »Pošlji novo geslo«.



Pozabljeno geslo

Vpišite e-poštni naslov, s katerim se prijavljate v sistem.

Pošlji novo geslo

Pozabil sem E-pošto

Že imate račun? [Prijavite se](#)

Dobite obvestilo, da ste na e-pošto dobili novo geslo.



Novo geslo

Na svoj e-poštni naslov ste prejeli novo geslo.

Če sporočila ne najdete, preverite mapo z neželeno pošto.

Nazaj na vpis

Na e-pošto dobite novo geslo.

Geslo za vpis

Spoštovani,

pošiljamo vam geslo za prijavo v portal mojaMALICA.
Zamenjate ga lahko kadarkoli v nastavitvah profila.

Geslo: **A3E0E39B**

Vpiši se

Lep pozdrav,
Testna srednja šola

1.6 Pozabljena e-pošta za prijavo

V primeru, da ste pozabili e-pošto za prijavo, kliknite na povezavo »Pozabil sem E-pošto« ali pišite na racunovodstvo@os-ajdovscina.si, da vam sporočimo e-pošto oz. izbrišemo račun, da se lahko ponovno registrirate.



Pozabljeno geslo

Vpišite e-poštni naslov, s katerim se prijavljate v sistem.

Pošlji novo geslo

Pozabil sem E-pošto

Že imate račun? [Prijavite se](#)

1.7 Nastavitev bližnjice do mojeMALICE na mobilnem telefonu

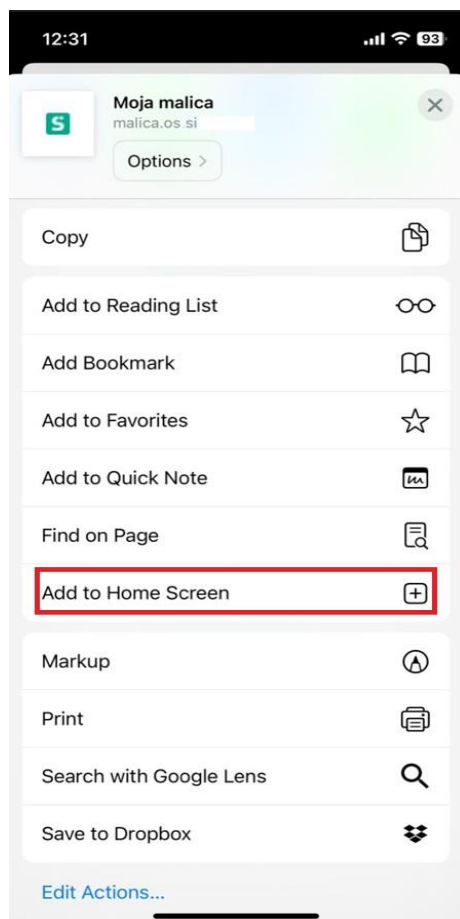
Za lažji dostop do vstopne strani mojeMALICE priporočamo, da shranite bližnjico na namizje mobilne naprave.

1.7.1 Nastavitev bližnjice na iPhone

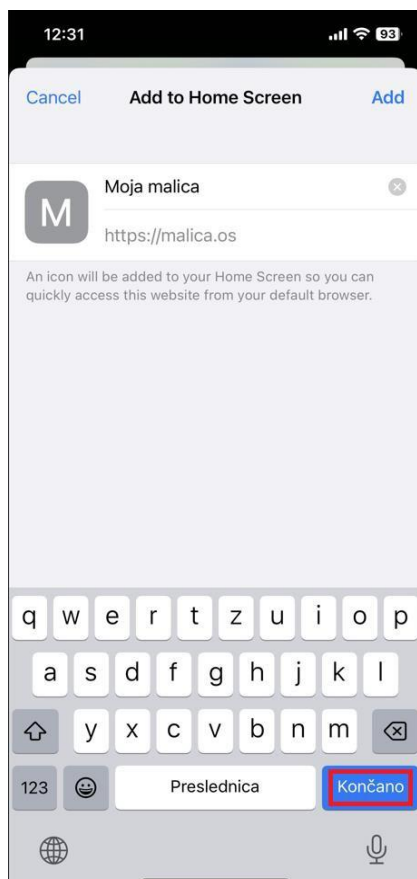
Na iPhone to storite na sledeči način: ko imate odprto spletno stran za vstop v aplikacijo mojaMALICA, kliknete na ikono za izvoz .



Nato izberete opcijo »Add to Home Screen«.




Kliknete »Končano«.



Na namizju se prikaže bližnjica, s katero direktno dostopate do aplikacije mojaMALICA.

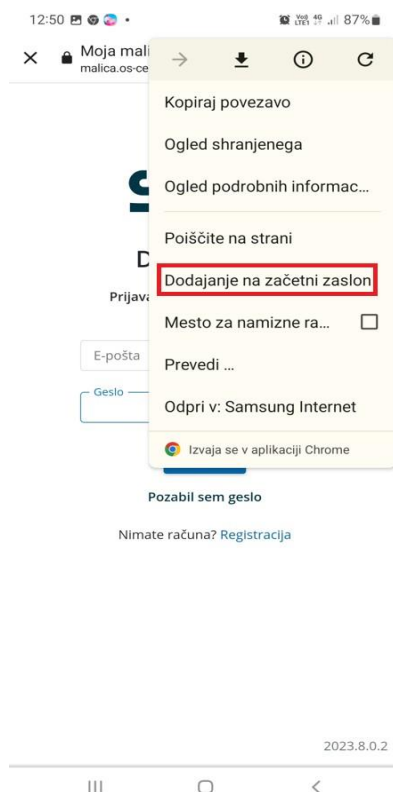


1.7.2 Nastavitev bližnjice za Android

Na Androidu to storite na sledeči način: ko imate odprto spletno stran za vstop v aplikacijo mojaMALICA, kliknete na , kot je prikazano na spodnji sliki.



Nato izberete opcijo »Dodajanje na začetni zaslon«.



Po želji spremenite ime povezave in kliknete na »Dodaj«.



Na namizju se prikaže bližnjica do mojeMALICE.

